



MITSUBISHI  
MOTORS

היהלום היפני



THE NEW  
**OUTLANDER**

# THE NEW OUTLANDER

אאוטלנדר מציג קו עיצובי חדש של רכבי פנאי-שטח מבית מיצובישי המשלב עידון, חוסן ודינאמיות. מהחזית החסונה ועד החלק האחורי הנאה, עיצוב אאוטלנדר החדש משדר הבטחה לחוויית נסיעה ונהיגה ללא תחרות.



# 3 עקרונות

## סטנדרטים חדשים | טכנולוגית CLEARTEC

מיצובישי תמיד הכירה בכך שחשיבה על סביבה, בטיחות הנוסעים ונוחות תא הנוסעים חשובים במיוחד עבור נהגים. בכל דגמי מיצובישי הוחדרה השאיפה למיצוי עקרונות אלו. אוטלנדר החדש לוקח אותם לגבהים חדשים ומשלב אותם עם ביצועים מרשימים, ליצירת חוויית נהיגה חדשה. אוטלנדר החדש מייצג את הדור הבא של רכבי הפנאי שטח והוא מציב סטנדרטים חדשים של ביצועים לצד שמירה על סביבה ירוקה.



# צריכת דלק ופליטת מזהמים נמוכות

אאוטלנדר החדש עונה על הציפייה לנהיגה ידידותית לסביבה, שכיום היא מרכיב חיוני בתכנון מכוניות בנוסף לביצועים היוצאים מן הכלל, מנוע ה-MIVEC משיג רמת צריכת דלק ופליטת מזהמים נמוכות. זאת ועוד, מנגנון STOP & GO אוטומטי ומערכת ECO MODE מציעים תמיכה מהותית בנהיגה חסכונית, בעוד שהעיצוב האווירודינמי והמרכב קל המשקל מפחיתים משמעותית איבוד אנרגיה. הביצועים הסביבתיים של האאוטלנדר הושגו בנוסף לשמירת חוויית הנהיגה הייחודית.



## מנוע MIVEC

אאוטלנדר החדש מגיע עם מנוע בנדין MIVEC בנפח 2 ליטרים. מנוע זה מציע רמות פליטת מזהמים וצריכת דלק נמוכות. מנוע האאוטלנדר מציע שילוב של עידון, כוח וחסכון.



## ציון ECO

ציון ECO הנמדד על פי מספר העלים המופיעים בצג, מראה עד כמה הנהיגה שלכם חסכונית ועוזר לשפר את כישורי הנהיגה הידידותית לסביבה.



## תצוגת ECO

צג זה מראה את רמת החסכון בנהיגה בזמן אמת.



## נהיגה במצב ECO

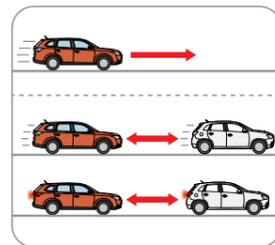
כפתור ECO מפעיל את מערכת החסכון באנרגיה המשפיעה על פעולת המנוע, מיזוג האוויר ומערכת ההנעה הכפולה.

## מנגנון STOP&GO אוטומטי בדגמי בנדין

אאוטלנדר החדש מצויד במנגנון STOP & GO אוטומטי המכבה את המנוע כאשר הרכב נמצא במצב נייח בעת עמידה ברמזור או בעמידה בפקק. מנגנון זה תורם להפחתת צריכת הדלק ופליטת המזהמים, ואינו דורש כל פעולה מצד הנהג בשעה שהמנוע חוזר לפעולה.



# מערכות בטיחות מתקדמות בדגמי 4x4



## בקרת שיוט אדפטיבית \*Adaptive Cruise Control - ACC

בקרת שיוט אדפטיבית (מתכווננת) ACC מציעה נסיעה בטוחה יותר גם בתנועה בכביש עמוס בכלי רכב. בקרת השיוט האדפטיבית באאוטלנדר משתמשת בחייושן רדאר כדי לאתר כלי רכב מלפנים ומשתמשת במידע זה כדי לשמר מרחק בטוח מהרכב שמלפנים וזאת על ידי הפעלת בלמים או האצה. בקרת השיוט מספקת לנהג הקלה ניכרת במיוחד בנסיעות ארוכות. מערכת ACC הופכת את הנסיעה לנוחה ובטוחה יותר.

## מערכת לאיפחות התנגשות קידמית Forward Collision Mitigation - FCM

מערכת זו נועדה למנוע פגיעה חזיתית ברכב שלפניך, או למזער את עוצמת התאונה\*. בעזרת רדאר המשמש גם את מערכת ה-ACC, מסוגלת המערכת לזהות פגיעה עתידית ברכב שלפניך.

מערכת FCM תזהה עצם מתכתי ניצב בכביש\* וכך בהתאם למהירות הרכב וזווית ההגה, תוכל המערכת לחשב האם עלול הרכב להגיע למצב של פגיעה חזיתית. למערכת זו שלושה שלבים:

1. התראה בלבד ויזואלית וקולית בלוח המחוונים.
2. התראה ויזואלית וקולית בלוח המחוונים והפעלת בלמים לצורך האטת הרכב.
3. הפעלת התראה ויזואלית וקולית בלוח המחוונים, הפעלת בלמים לצורך האטת הרכב ואף הפעלת בלימת חירום.

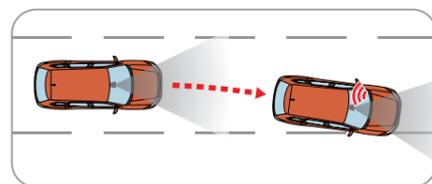
ניתן לנתק את המערכת במידה והחליט הנהג לנטרלה, המערכת תחזור לפעולה בהתנעה הבאה.

## מערכת התראה על סטייה מנתיב \*Lane Departure Warning - LDW

מערכת זו נועדה להתריע לנהג בעת סטייה מהנתיב בו הוא נוסע. בעזרת מצלמה המותקנת על שמשות הרכב מזהה המערכת את סימוני הדרך בנתיב הנסיעה. המערכת מסוגלת לזהות קווים לבנים, קטועים או רצופים. המערכת תזהה את הסטייה מהנתיב ותתריע ויזואלית וקולית בלוח המחוונים לנהג על כל סטייה מסימוני הדרך\*. מערכת ה-LDW לא תתריע במידה והנהג הפעיל איתות לפני חציית הקו.

## מערכת הנעה כפולה

לאאוטלנדר החדש מערכת הנעה כפולה עם בקרה אלקטרונית, המספקת אחיזה ושליטה בכל תנאי דרך. בעזרת מתג השליטה ניתן לבחור בקלות במצב הנהיגה המתאים ביותר.



\* המערכות הנ"ל פועלות בתנאים ובמגבלות שונות. פירוט מופיע ב"ספר הפעלה לנהג" של הרכב. מומלץ לקבל הסברים מדויקים על מערכות אלה מנציגי המכירות. מכל מקום מובהר כי המערכות הנ"ל הינן מערכות עזר המשמשות לנוחיות הנהג ואינן באות במקום כללי נהיגה זהירים כדין.

# בטיחות ואמינות מתקדמות

בטיחות היא מרכיב מרכזי המאפשר לנהגים ליהנות משקט נפשי ומביצועי נהיגה יוצאים מן הכלל. אאוטלנדר החדש מצויד בשלל מאפייני בטיחות המגבירים את ההגנה מפני סכנה, ביניהם 7 כריות אוויר להגנה על כל יושבי הרכב.



התכנון הבטיחותי המתקדם של אאוטלנדר החדש נבדק במבחני הריסוק המחמירים של ארגון EURO NCAP וזכה בציון של חמישה כוכבי בטיחות!




## סייען לזינוק בעליה

בעת זינוק בעליה, כאשר משחררים את דוושת הכלם ולוחצים על דוושת הגז, סייען הזינוק בעליה (HSA) מפעיל את הכלמים לשתי שניות, על מנת למנוע התדרדרות לאחור.

מרכב האאוטלנדר בנוי בטכנולוגיה RISE - REINFORCED IMPACT SAFETY EVOLUTION. המרכב בעל מבנה חזק במיוחד הסופג ומסיט כוחות פגיעה.



דגמי 4x2 של אאוטלנדר החדש מצוידים במערכת MOBILEYE העוזרת למנוע התנגשויות ותאונות דרכים שמקורן בחוסר תשומת לב או באירוע בלתי צפוי. בעזרת טכנולוגיית ראייה מלאכותית המערכת סורקת את הכביש בכל עת ומתריעה באמצעים קוליים וויזואליים על סכנות אפשריות בזמן-אמת.



8 OUTLANDER

התמונות להמחשה בלבד



# מימד חדש של נוחות



בדגמי 7 מושבים, מושבי השורה השנייה והשלישית באאוטלנדר מציעים רמת נוחות גבוהה במיוחד.



**ישיבה מושלמת לכל הנוסעים**  
המושבים ניתנים לסידור גמיש בהתאם למספר הנוסעים, כמות וגודל המטען.

עיצוב החלל הפנימי של האאוטלנדר נבנה תוך שימת דגש על נוחות מירבית של הנהג והנוסעים. מושבי השורה השנייה והשלישית באאוטלנדר מציעים רמת נוחות גבוהה במיוחד, הודות לכריות וקפיצים המותקנים בהם. ניתן לסדר את המושבים ולקפלם למצב שטוח בהתאם למספר הנוסעים וגודל המטען.



## פתיחה וסגירה חשמלית של דלת תא המטען\*\*\*

באופן הבא:

1. על ידי לחיצה על מתג ממושב הנהג
2. על ידי לחיצה כפולה במפתח החכם
3. באמצעות מתג חשמלי בדלת תא המטען



## חיישן גשם\*\*

אאוטלנדר החדש מצויד בחיישן להפעלה אוטומטית של מגבי הרכב אשר מתאים את מהירות ותכיפות הניגוב לעוצמת הגשם.



## התנעה ללא מפתח (KOS)\*

מערכת ההתנעה ללא מפתח (KOS) מקלה על פתיחת ונעילת הדלתות. ניתן להתניע את המנוע בקלות על ידי לחיצה על כפתור ההתנעה במידה ואחד הנוסעים נכנס לרכב כאשר המפתח בידו.



\* למעט בדגמי INTENSE ו-INVITE  
\*\* למעט בדגם ידני  
\*\*\* בדגמי ELITE ו-LIMITED בלבד

# מערכת מולטימדיה | CONNECTED CAR



תפעול ה-CONNECTED CAR קל ואינטואטיבי. המערכת פותחה בישראל וזמינה בשפות: עברית, ערבית, אנגלית ורוסית. המערכת מאפשרת עדכוני תוכנה וקבלת יישומים. למערכת מצורף כרטיס SIM עם חבילת דאטה חודשית של 3GB למשך 12 חודשים.

ניווט עם מערכת WAZE, חנייה סלולרית סלופארק ומסכי עזרה אינטרנטיים של מיצובישי המציגים רשימה של אולמות תצוגה, מרכזי שירות וטרייד-אין שבלחיצת כפתור ניתן לנווט או להתקשר אליהם. כמו כן ספר רכב אינטראקטיבי המופיע בצורה דיגיטלית על המסך.

מערכת המולטימדיה שברכב\* מבוססת אנדרואיד ומספקת בין היתר ממשק מגע נוח, רדיו NOBEX אינטרנטי, המזרים תכנים בשידור חי ומאפשר האזנה לאלפי תחנות רדיו ממאה מדינות. בנוסף, HOTSPOT לגלישה באינטרנט לכל הנוסעים ברכב וכן מצלמת נסיעה לאחור.

\* למעט בדגם INVITE

תא הנוסעים של האאוטלנדר מציע מגוון רחב של אבזור פונקציונלי המוסיף לנוחות ולחווית הנסיעה.

# אבזור מפנק



מנופי העברת הילוכים מגלגל ההגה בדגמים האוטומטיים



גג שמש חשמלי\*



בקרת אקלים דיגיטלית מפוצלת לשני אזורים



מראה למניעת סינוור באופן אוטומטי



פנסי תאורת DRL מסוג LED



בקרת שיוט CRUISE CONTROL הנשלטת מגלגל ההגה עם מגביל מהירות.

שליטה מגלגל ההגה על דיבורית BLUETOOTH ומערכת השמע\*\*

\* למעט בדגמי INVITE ו-INTENSE

\*\* למעט בדגם INVITE

12 OUTLANDER

התמונות להמחשה בלבד



# מפרט רכב



14 OUTLANDER

התמונות להמחשה בלבד





Limited	Elite	Supreme	premium	Instyle	Intense	Invite		
■	■	■	■	■	■	■	ידיות דלתות חיצוניות בצבע הרכב	חוץ
■	■	■	■	■	■	■	חלונות כהים בחלק האחורי (PRIVACY GLASS)	
■	■	■	■	■	■	■	פס קישוט כרום בדלת תא המטען	
■	■	■	■	■	■	-	מסילות גגון	
■	■	■	■	■	-	-	גג שמש חשמלי	
■	■	■	■	■	■	■	מגבים קדמיים בעלי מהירות משתנה עם מנגנון השהיה כולל מתזים	
■	■	■	■	■	■	■	מגב אחורי הכולל מתז עם השהיה	
■	■	-	■	-	-	-	פס קישוט כרום לאורך החלונות	
■	■	■	■	■	■	-	הגה וידית הילוכים בציפוי עור	
■	■	■	■	■	■	■	בקרת שיוט - CRUISE CONTROL	
■	■	■	■	■	■	■	מגביל מהירות הנשלט מגלגל ההגה	פנים
■	■	■	■	■	■	■	בלם יד עם מתג שחרור מצופה כרום	
■	■	■	■	■	■	-	מנופי העברת הילוכים הנשלטים מגלגל ההגה	
■	■	■	■	■	■	■	תצוגת לוח שעונים LCD הכוללת מידע אודות מחשב דרך, התרעה לטיפול, טמפרטורה חיצונית, צריכת דלק ממוצעת, מצב מיכל דלק ומצב הנעה	
■	■	■	■	■	■	■	כיוון עוצמת תאורה בלוח שעונים	
■	■	■	■	■	■	■	כיסוי גלילה	
■	■	■	■	■	■	■	מדריך רגל שמאל	
<b>תאורה חיצונית</b>								
-	-	■	■	■	■	■	נורות הלוגן עם כיוונון גובה האלומות STD	
■	■	-	-	-	-	-	תאורה ראשית מסוג LED עם כיוונון אוטומטי	
■	■	■	■	■	■	■	תאורת DRL מסוג LED	
■	■	■	■	■	■	■	מראות צד חשמליות	

Limited	Elite	Supreme	premium	Instyle	Intense	Invite		
								בטיחות
<b>7 כריות אוויר:</b>								
■	■	■	■	■	■	■	זוג כריות אוויר קדמיות לנהג ולנסוע	
■	■	■	■	■	■	■	אפשרות לנטרול כרית אוויר נוסע באמצעות מפתח	
■	■	■	■	■	■	■	זוג כריות אוויר צידיות לנהג ולנסוע	
■	■	■	■	■	■	■	זוג כריות וילון לאורך הרכב	
■	■	■	■	■	■	■	כרית אוויר להגנה על ברכי הנהג	
■	■	■	■	■	■	■	TCL+ASC - מערכת אקטיבית לבקרת יציבות עם מערכת בקרת אחיזת כביש	
■	■	■	■	■	■	■	ABS - מערכת למניעת נעילת גלגלים בבלימה	
■	■	■	■	■	■	■	EBD - מערכת לחלוקת עוצמת בלימה	
■	■	■	■	■	■	■	HSA - מערכת עזר לזינוק בעליה	
■	■	■	■	■	■	■	BA - מערכת עזר לבלימה	
■	-	-	-	-	-	-	SAWC - מערכת הנעה כפולה מתקדמת	
■	■	■	■	■	■	■	עוגני ISO FIX לעגינת מושבי ילדים	
■	■	■	■	■	■	■	סוגר בטיחות לילדים בדלתות אחוריות	
■	■	■	■	■	■	■	ESS - איתות בלימת חירום (הבהוב פנסים אחוריים)	
■	■	■	-	-	-	-	ACC - בקרת שיוט אדפטיבית	
■	■	■	-	-	-	-	FCM - מערכת לאיפחות התנגשות קידמית	
■	■	■	-	-	-	-	LDW - מערכת התראה על סטייה מנתיב	
-	-	-	■	■	■	■	LDW - מערכת סטייה מנתיב	
-	-	-	■	■	■	■	הגנה מפני פגיעה בהולכי רגל	
-	-	-	■	■	■	■	מערכת לניטור מרחק מהרכב	
■	■	■	■	■	■	■	שכבה קדמית (גריל): מסגרת כרום	חוץ
■	■	■	■	■	■	■	פגוש קדמי: בצבע הרכב	
■	■	■	■	■	■	■	מראות צד: בצבע הרכב	

Limited	Elite	Supreme	premium	Instyle	Intense	Invite		
■	■	■	■	■	■	■	תא כיסוי אחסון בגב מושב נוסע	נוחות
■	■	■	■	■	■	■	מחזיק בקבוקים בדופן הדלתות	
■	■	■	■	■	■	■	משענת יד מתקפלת בשורה שניה עם מחזיקי ספלים	
■	■	■	■	■	■	■	תאי אחסון בדלתות	
■	■	■	■	■	■	■	4 נקודות עיגון ברצפת תא המטען	
-	-	-	■	-	-	-	חיישני נסיעה לאחור מקוריים	
■	■	■	■	■	■	-	מצלמת נסיעה לאחור	
■	■	■	■	■	■	■	בקרת אקלים מפוצלת לשני אזורים	
■	■	■	■	■	■	-	חיישן גשם	
■	■	■	■	■	■	-	מערכת מולטימדיה CONNECTED CAR (ללא CD)	
-	-	-	-	-	-	■	מערכת שמע הכוללת CD	תקשורת ושמע
■	■	■	■	■	■	■	שישה רמקולים: ארבעה רמקולים + שני טוויטרים	
■	■	■	■	■	■	-	BLUETOOTH AUDIO SYSTEM	
■	■	■	■	■	■	-	דיבורית BLUETOOTH עם שליטה מגלגל ההגה	
■	■	■	■	■	■	■	שקע USB	מושב
<b>כיסוי מושבים:</b>								
-	-	■	-	■	■	■	מושב בד	
■	■	-	■	-	-	-	מושב עור	
■	■	-	■	-	-	-	מושב נהג עם כיוון חשמלי	
■	■	-	■	-	-	-	חימום למושב קידמיים	
<b>שורה ראשונה</b>								
■	■	■	■	■	■	■	כיוון גובה משענות ראש קדמיות	
■	■	■	■	■	■	■	חגורות בטיחות קדמיות בעלות קדם מותחן המופעל בעת תאונה	
<b>שורה שניה</b>								
■	■	■	■	■	■	■	כיוון מושבים	

Limited	Elite	Supreme	premium	Instyle	Intense	Invite		
■	■	■	■	■	■	-	מראות צד מחוממות ומתקפלות חשמלית	תאורה ונראות
■	■	■	■	■	■	-	פנס איתות על מראות צד	
■	■	■	■	■	■	■	פנס בלימה מסוג LED על ספויילר אחורי על דלת תא המטען	
■	■	■	■	■	■	■	פנס ערפל אחורי	
■	■	■	■	■	■	-	פנסי ערפל קדמיים	
<b>תאורה פנימית</b>								
■	■	■	■	■	■	■	תאורת פנים עם תאורת מפות מלפנים	
■	■	■	■	■	■	■	תאורה אחורית	
■	■	■	■	■	■	■	תאורה בתא המטען	
■	■	■	■	■	■	■	חיישן תאורה אוטומטי	
■	■	■	■	■	■	■	תאורת ליווי בעת כניסה לרכב או יציאה מהרכב	
-	-	-	-	-	■	■	מפתח עם שלט מובנה	נוחות
■	■	■	■	■	-	-	KOS - מפתח חכם	
■	■	-	-	-	-	-	פתיחה וסגירה חשמלית של דלת תא המטען	
■	■	■	■	■	■	■	אימוביליזר מקורי	
■	■	■	■	■	■	■	נעילה מרכזית	
■	■	■	■	■	■	■	4 חלונות בהפעלה חשמלית	
■	■	■	■	■	■	■	סוכך שמש קדמי הכולל מראה, מחזיק כרטיסים ותאורה	
■	■	■	■	■	■	■	מראה למניעת סינוור באופן אוטומטי	
■	■	■	■	■	■	■	תא כפפות מואר	
-	-	-	-	-	■	■	תא עילי למשקפיים	
■	■	■	■	■	■	■	משענת יד מרכזית הכוללת תא אחסון	
■	■	■	■	■	■	■	קונסולה מרכזית עם מחזיקי ספלים	
■	■	■	■	■	■	■	שקע טעינה בתא משענת יד	
■	■	■	■	■	■	■	שקע מצת	

## מפרט אבזור

Limited	Elite	Supreme	premium	Instyle	Intense	Invite		
■	■	■	■	■	■	■	אפשרות לקיפול מושבים למצב שטוח	מושבים
■	■	■	■	■	■	■	חלוקת קיפול מושבים ביחס 60:40	
■	■	■	■	■	■	■	כיוונון גובה משענות ראש	
■	■	■	■	■	■	■	חגורות בטיחות עם 3 נקודות עיגון	
							<b>שורה שלישית</b>	
■	■	■	■	7-ב מקומות בלבד	-	-	זוג מושבים עם אפשרות קיפול למצב שטוח וכיוונון משענות	
■	■	■	■	7-ב מקומות בלבד	-	-	זוג משענות ראש בעלות שני מצבים	
■	■	■	■	7-ב מקומות בלבד	-	-	חגורות בטיחות עם 3 נקודות עיגון	

## מפרט צבעים



אדום יין



שחור



כסוף בהיר



אפור



גרניט



כחול קוסמי



לבן פנינה

## חישוקים



18 אינץ': בדגמי PREMIUM LIMITED-1 ELITE



16 אינץ': לדגמי INTENSE SUPREME-1 INSTYLE



16 אינץ': בדגם INVITE

## ניסוי מושב



בד שחור



עור שחור



בד בז'



עור בז'

ייתכנו הבדלי גוונים בין הצבעים המופיעים במפרט לבין הצבעים כפי שהם במציאות. המפרט כפוף לשינוי ללא הודעה מוקדמת.

רשימת מרכזי מכירה מיצובישי

04-8522222	דרך יפו 145 א'	חיפה
03-5380888	בניין הפירמידה, המסגר 38	ת"א
02-6783820	האומן 9, תלפיות	ירושלים
04-6817444	שרוני מוטורס, א.ת. צפוני	קרית שמונה
04-9955000	ג.פ.י מוטורס, בורנשטיין 53, א.ת. עכו דרום	עכו
04-6093021/2	אסביאס, קידרון 1, א.ת. עפולה	עפולה
04-6166770	נצרת מוטורס, העבודה 12	נצרת עילית
04-6336666	נירון מוטורס, קומבה 10, א.ת. דרומי	חדרה
09-8621177	מוסכי שיא בע"מ, פנקס 21	נתניה
09-7766400	אוטורן, התדהר 1	רעננה
03-5700888	י. שקד, ששת הימים 22 (מול קניון איילון)	בני ברק
03-5583880/1	חולון מוטורס, הפלד 10, א.ת. חולון	חולון
03-9012200	הילוך שישי, ראשל"צ, דרך המכבים 48	ראשל"צ
08-9361770	מ. אלימלך ובניו, משה יתום 22, א.ת. רחובות	רחובות
08-6751144	רפי עמירה ובניו בע"מ, המרכבה 30, א.ת. צפוני	אשקלון
08-6250903/4	י.ב. שירותי רכב, עמל 2, א.ת. מכתשים	באר שבע
08-8638637	יוסי כהן מיצובישי, אולם חדש - הבוסם 10	אשדוד
08-6378333	אדומית, הדייג 20, א.ת.	אילת
03-5018975	נציג מכירות שטח	

לפרטים נוספים 3151\*

www.mitsubishi-israel.co.il



היהלום היפני

ת"ל 110815 2015

טל: 04-6336666

הידע והנתונים המופיעים בפרוספקט זה מתייחסים למגוון דגמים המשווקים במקומות שונים בעולם ומעודכנים למועד הבאת המקור הלוועזי לדפוס. ייתכנו הבדלים בין התיאור, התמונות והנתונים המובאים בפרוספקט לבין הדגמים המשווקים על-ידי חברתנו. הן מבחינת המפרט הטכני והן מבחינת האביזרים, הציוד והמערכות הנלוות. כמו כן ייתכנו הבדלים בדגם מסוים, בהתאם לשינויים הנעשים מזמן לזמן. האביזרים והמערכות המפורטים בפרוספקט זה מצויים בחלק מהדגמים. אין בפרסום המובא בפרוספקט כדי לחייב את היצרן והוא את החברה בהספקת דגמים שייכללו את כל או חלק מהאביזרים, הציוד והמערכות המתוארים בו והם שומרים לעצמם את הזכות לבלט, להוסיף, לשנות ולשפר, ללא הודעה מוקדמת וללא עידכון הפרוספקט. התמונות בפרוספקט הינן להמחשה בלבד ט.ל.ח. הפרוספקט כפוף לשינוי ללא הודעה מוקדמת.

דגם	נתוני צריכת דלק בליטרים ל-100 ק"מ*				דרגת זיהום אוויר
אאוטלנדר דגם 5 INVITE MANUAL 4X2 מושבים	עירוני	8.4	בינעירוני	5.7	10
אאוטלנדר דגם 5 INTNESE 4X2 מושבים	עירוני	7.3	בינעירוני	5.3	6
אאוטלנדר דגם 5 INSTYLE 4X2 מושבים	עירוני	7.4	בינעירוני	5.5	7
אאוטלנדר דגם 7 INSTYLE 4X2 מושבים	עירוני	7.6	בינעירוני	5.6	8
אאוטלנדר דגם 7 PREMIUM 4X2 מושבים	עירוני	7.6	בינעירוני	5.6	8
אאוטלנדר דגם SUPREME 4X4	עירוני	7.6	בינעירוני	5.8	8
אאוטלנדר דגם ELITE 4X4	עירוני	7.6	בינעירוני	5.8	8
אאוטלנדר דגם LIMITED 4X4	עירוני	6.9	בינעירוני	5.2	13



\*נתוני היצרן, עפ"י בדיקות מעבדה. תקן EC 715/2007.

\*\*הדרגה מחושבת לפי תקנות אוויר נקי (גילוי נתוני זיהום אוויר מרכב מנועי בפרסומת), התשס"ט 2009